



メディックメディア

カスタマーサクセス

看護

登録方法

※新規登録以外の特殊パターン

『カスタマーサクセス看護(CS看護)』登録に必要なもの

mediLink ID
(メールアドレス・LINEのご登録)



カスタマーサクセス看護
エントリー票


NO.0010

____ 様

CS カスタマーサクセス (看護)

エントリー票 学生用

学校名 メディックメディア大学


URL <https://kango.medilink-study.com/top/login> 

ID (13ケタ)

パスワード (8ケタ)

●利用開始のお知らせがございますので、アクセス権限の取得にご注意ください

【問い合わせ先】
株式会社メディックメディア
カスタマーサクセス看護運営事務局
03-3746-0284 (土日祝祭日も、10:00-18:00)
<https://bit.ly/3aOnqkG> (問い合わせフォームのリンク先)




メディックメディア
CS カスタマーサクセス (看護)



利用開始！

※Apple IDは学校からの通知を受信できないため、基本的に使用しないでください

※既にApple ID登録のmediLink IDをお持ちの場合は、CS看護登録後、マイページからメールアドレスを追加してください

以前、WEBで模試の成績閲覧・復習をされている場合

以前、WEBで模試の成績閲覧・復習をされている場合①

以前、メディックメディア模試の成績閲覧・復習をWEB上でされている方は、既にアカウントをお持ちの状態です。

カスタマーサクセス看護の
「模試」機能のみ使える状態

mediLink ID
(メールアドレス・LINEのご登録)

カスタマーサクセス看護
エントリー票

メディックメディア
カスタマーサクセス 看護



NO.0010

CS カスタマーサクセス 看護
エントリー票 学生用

学校名: メディックメディア大学

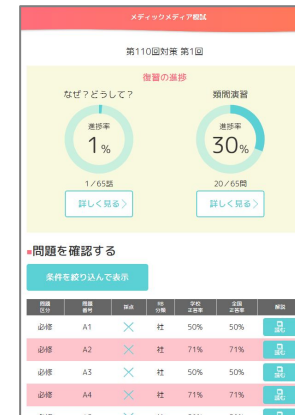
URL: <https://campus.med-link-study.com/total/login>

ID (11桁)

パスワード (8桁)

※本エントリー票は必ず大切に保管してください。万一の紛失時は速に連絡ください。

【QRコード】
本エントリー票をスキャンすると、
CS カスタマーサクセス看護の専用ページに
アクセスできます。詳しくは、
QRコードの読み取り方法をご覧ください。



「10分テスト」「なぜ？どうして？」などの機能を使えるようにするために、
カスタマーサクセス看護のエントリー票を追加していただく必要があります。

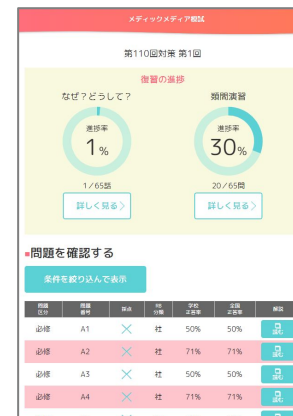
以前、WEBで模試の成績閲覧・復習をされている場合②

【10分テストなどの機能の追加方法】

- 1) 「mediLink看護」にログイン
- 2) メインメニューの「マイページ」を選択
- 3) 「エントリー票を登録する」を選択
- 4) エントリー票のID・PWをご入力ください

カスタマーサクセス看護の
「模試」機能のみ使える状態

メディックメディア
カスタマーサクセス 看護



「模試」に加えて
「10分テスト」「なぜ？どうして？」などの機能が追加！

mediLink IDを既にお持ちの場合

mediLink ID を既にお持ちの場合①

mediLink ID
(メールアドレス・LINEのご登録)



※mediLinkストアでアプリ・動画を購入されている方

※QB看護アプリをメールアドレス・LINE登録の上
利用されている方

※書籍「RB」「QB」「QB必修」内の
シリアルナンバーを登録された方



こちらに該当する方は
新たにmediLink ID を登録いただく必要はありません。

mediLink ID を既にお持ちの場合②

mediLink ID
(メールアドレス・LINEのご登録)



【カスタマーサクセス看護の登録方法】

- ① エントリー票のQRコードを読み取ってください
(もしくはブラウザで「カスタマーサクセス看護」と検索)
- ② ピンクの「ログイン」をクリック
- ③ お持ちのmediLink IDにてログインください
- ④ エントリー票のID・PW入力を求められますので
ご入力ください


NO.0010

■

CS カスタマーサクセス 看護

エントリー票 学生用

学名 **メディックメディア大学**


URL <https://kango.medilink-study.com/top/login> 

ID (13ケタ)

パスワード (8ケタ)

●※画面表示が異なる場合があります。ブラウザの閲覧履歴に追加してください。

【お問い合わせ先】
 株式会社メディックメディア
 カスタマーサクセス看護課 看護部
 03-5746-0264 (10時～18時)
<https://kango.medilink-study.com/> (PC・スマートフォンからアクセス可)



よくある質問

(ログインできない)エントリー票の入力を求められる①

- ・エントリー票を登録したはずなのに、「ログイン」をクリックしても再度エントリー票の入力を求められる
- ・エントリー票のID, PWを入力しても「既に登録されている」と出る



「カスタマーサクセス看護」のエントリー票に紐づいていない別の「mediLink ID」でログイン中の可能性があります



エントリー票を登録していないアカウントにログインしている！

(ログインできない)エントリー票の入力を求められる②



お手元の受験票・エントリー票のIDとパスワードを入力してください。

ID

パスワード

登録する



戻る

登録でお困りの方はこちら▶

ログアウト▶

【下記手順をお試しください】

- ①「登録する」ボタンの下の「ログアウト」をクリック
- ② 再度ピンクの「ログイン」をクリックし、
カスタマーサクセス看護に登録のメールアドレス or
LINEからログイン

※「カスタマーサクセス看護」に登録している情報
(メールアドレス or LINE)が不明の場合、
メディックメディアに直接ご連絡ください



ログイン

ログイン

(ログインできない)何度もログイン画面に行く

mediLink

ログイン

メールアドレス

メールアドレス

パスワード

パスワード

☐ ログインしたままにする

ログイン

[パスワードを忘れた場合](#)

外部サービスアカウントでログイン

Sign in with Apple

LINE Log in with LINE

[新規会員登録](#)

[ユーザー移行を行う](#)

① お使いのブラウザをご確認ください

【推奨ブラウザ】

【PC】

ブラウザ: Google Chrome 最新版 / Firefox 最新版
Safari 最新版 / Microsoft Edge 最新版

【スマートフォン】

OS: iOS 10.3以降, Android 5以降
ブラウザ: iOS: Safari / Google Chrome
Android: Google Chrome

② プライベートモード・シークレットモードの設定は解除してください

(ログインできない)エラーが表示される



以前、同じメールアドレスで
アカウント登録いただいていた可能性があります。

メディックメディアまで直接ご連絡ください。

